Noch sind die Trends an den Aktienmärkten intakt

Ähnlich wie schon im Vormonat, galt es auch im März temporäre Kursrückgänge an den Aktienmärkten wegzustecken, die übergeordnet positiven Trends blieben jedoch weiter intakt. Einerseits waren die Unsicherheiten rund um die weitere Entwicklung in der Ukraine und den Krim-Konflikt, sowie das sich abschwächende Wachstum in China die wesentlichen Belastungsfaktoren, andererseits sorgten Erwartungen auf neue Stützungsmaßnahmen der europäischen Notenbank für positive Impulse. Darüber hinaus bewegten Spekulationen rund um die erwarteten Zinserhöhungen in den USA die Märkte. So sorgten die Aussagen der neuen Fed-Chefin Janet Yellen für Verwirrungen. Hieß es zunächst noch, dass bereits im kommenden Jahr mit Zinserhöhungen zu rechnen sei, so relativierte sich diese Aussage zum Ende des Monats mit dem Statement, dass die US-Wirtschaft noch längere Zeit auf eine Niedrigzinspolitik angewiesen sei.

Die Portfoliostruktur der ETF-Strategien STARS blieb im März sehr stabil. Weiter positiv werden die Trends der etablierten Aktienmärkte Europa und Nordamerika ausgewiesen und diese sind entsprechend stark gewichtet. Erste Anzeichen für eine mögliche Trendwende zeigen sich in den Emerging Marktes, die nach langer Durststrecke entsprechendes Nachholpotential aufweisen würden. Noch ist keine Trendwende bestätigt, jedoch erste Lichtblicke einer Stabilisierung, nachdem die Märkte zuletzt sowohl durch Währungsturbulenzen, als auch durch den Abzug von Investorengeldern stark unter Druck geraten waren.

Weiter stabil zeigen sich die Rentenmärkte, die gerade auch von aufkeimender Unsicherheit profitieren konnten. Die Engagements im STARS Defensiv und STARS Flexibel wurden entsprechend leicht aufgestockt. Fortsetzen konnten sich auch die positiven Tendenzen in den Rohstoffmärkten und bestätigten die vorliegenden Kaufsignale.

Mit einem Wertuwachs von 1,0% erzielt der STARS Defensiv die beste Wertentwicklung der ETF-Strategien im ersten Quartal 2014. STARS Flexibel und STARS Offensiv konnten seit Jahresbeginn einen Wertzuwachs von 0,6% erzielen.

Die ETF-Stategien

STARS Defensiv

Der Sicherheitsorientierte

LU0944780906 (A)
LU0944781037 (R)
LU0944781110 (I)

Aktienquote 0 - 50%

Mit einer maximalen Aktienquote von bis zu 50 Prozent richtet sich der Fonds vor allem an sicherheitsorientierte Investoren, die ein mittel bis langfristig moderates Kapitalwachstum anstreben, ohne dabei permanent den hohen Risiken der Aktienanlage aus-gesetzt zu sein.

STARS Flexibel

Das Basisinvestment

LU0944781201 (A)
LU0944781383 (R)
LU0944781466 (I)

Aktienquote 0 - 100%

Mit einer Aktienquote von 0 bis zu 100 Prozent richtet sich der Fonds vor allem an Investoren, die ein langfristiges Basisinvestment suchen, das flexibel die Stärken der Anlageklassen Aktien, Renten, Rohstoffe und Geldmarkt nutzen kann, ohne dabei in fixen Quoten festlegt zu sein.

STARS Offensiv

Der Renditestarke

LU0944781540 (A)
LU0944781623 (R)
LU0944781896 (I)

Aktienquote 50 - 100%

Mit einer Aktienquote von mindestens 50 Prozent richtet sich der Fonds vor allem an Investoren, die eine langfristige renditestarke Anlagestrategie suchen, mit der das Potenzial der Aktienmärkte in Hausse-Phasen bewusst ausgeschöpft werden kann.

StarCapital®

Kontakt:
Für Fragen stehen wir Ihnen gerne zur Verfügung.

StarCapital Aktiengesellschaft
Kronberger Str. 45
61440 Oberursel
Deutschland

StarCapital Société anonyme
2, rue Gabriel Lippmann
5365 Munsbach
Luxembourg

Fondsstruktur

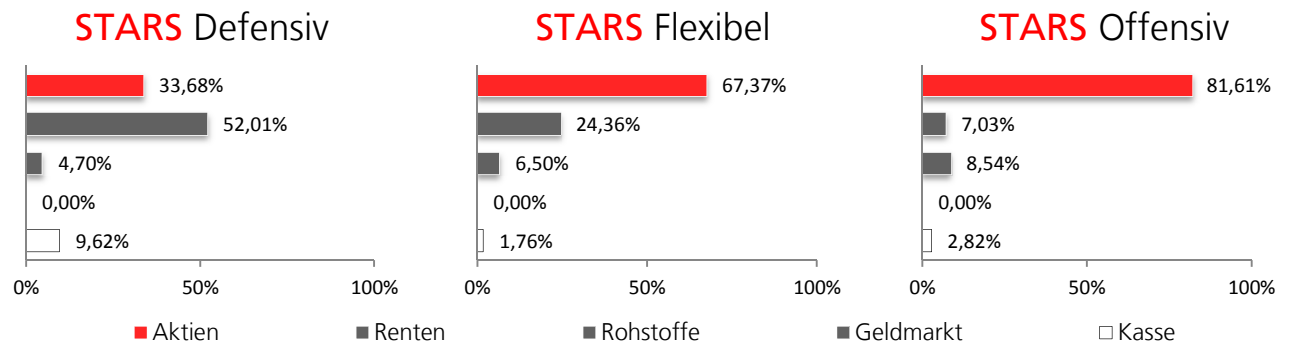

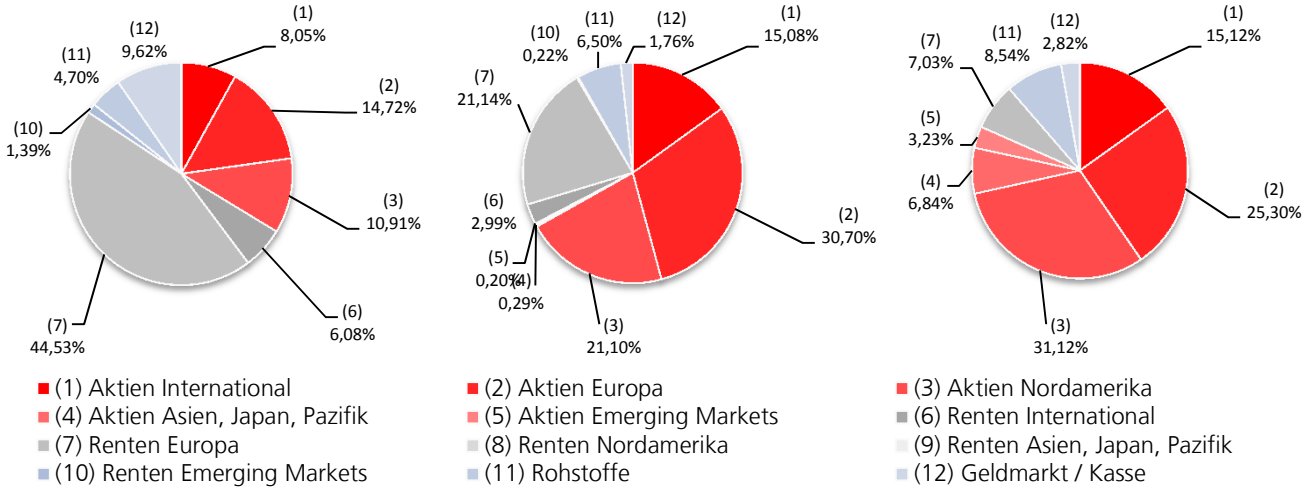

Wertentwicklung

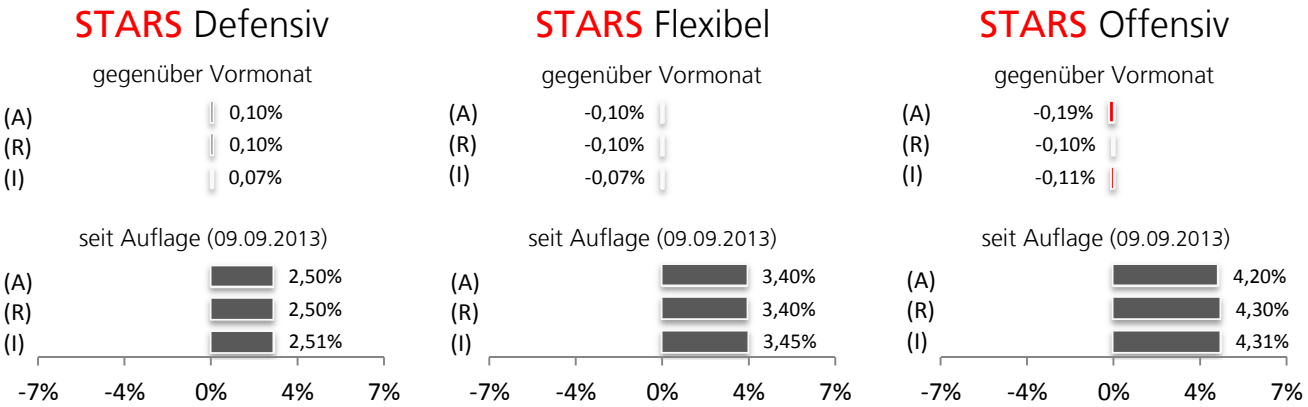

Regelmäßig aktuelle Informationen unter: **www.etf-stars.de**

Diese Unterlage dient ausschließlich Werbe-/Informationszwecken und stellt keine Aufforderung zum Anteilerwerb dar. Die zur Verfügung gestellten Informationen bedeuten keine Empfehlung oder Beratung, sie geben lediglich eine zusammenfassende Kurzdarstellung wesentlicher Fondsmerkmale. Alleinige Grundlage für den Anteilerwerb sind: der ausführliche Verkaufsprospekt, das Verwaltungsreglement sowie die Berichte. Diese sind kostenlos bei StarCapital AG, Ihrem Berater oder Vermittler, den Zahlstellen, der zuständigen Depotbank oder bei der Verwaltungsgesellschaft (StarCapital S.A. 2, rue Gabriel Lippmann, 5365 Munsbach, Luxembourg) erhältlich. Hinweise zu Chancen und Risiken sowie steuerliche Informationen entnehmen Sie bitte dem aktuellen ausführlichen Verkaufsprospekt. Alle Aussagen wurden sorgfältig recherchiert, geben unsere aktuelle Einschätzung zum Zeitpunkt der Erstellung wieder und können sich ohne vorherige Ankündigung ändern. Für die Richtigkeit kann keine Gewähr übernommen werden. Die angegebene Wertentwicklung basiert auf dem Nettoinventarwert, bei Wiederanlage aller Ausschüttungen, ohne Berücksichtigung des Ausgabeaufschlages sowie steuerlicher Faktoren (BVI-Methode, Quelle: SIX Financial Information). Bei einem Anlagebetrag von 1.000 EUR würde sich das Anlageergebnis im ersten Jahr um den Ausgabeaufschlag in Höhe von 0 - 40 EUR (0,00 - 4,00 %) sowie um zusätzlich individuell anfallende Depotkosten vermindern. In den Folgejahren würde sich das Anlageergebnis zudem um jene individuell anfallenden Depotkosten vermindern (Stand: 31.03.2014).