Die Börsenampeln stehen auf Grün

Die Aktienkurse steigen weltweit und die Zinsen in Europa sinken auf ein Rekordtief. Wäre es nicht schon die Wirklichkeit – man würde sich ein solches Börsenumfeld wünschen. Trotz Konsolidierung im Juni können die europäischen Aktienmärkte auf ein sehr erfolgreiches 1. Halbjahr zurückblicken. Nicht nur aufgrund dessen, dass der DAX die magische Marke von 10.000 Punkten erreichen konnte, sondern vor allem da sich der Kursaufschwung bei Aktien quer durch Europa zog und sich gerade in der Peripherie bei deutlich sinkenden Zinsen die Maßnahmen der EZB step by step auszuzahlen scheinen. Doch auch in Nordamerika gibt es derzeit trotz aufflammender Diskussionen über eine früher als erwartet anstehende Anhebung der US-Zinsen, sowie teilweise enttäuschender Konjunkturdaten keine Anzeichen einer Schwäche an den Aktienmärkten. Die Zeichen stehen weiter auf Rekordfahrt und die Börsenampeln stehen auf Grün.

In einem solchen Umfeld surft der Trendfolger die Welle, solange ihn diese trägt. Die Wellen sind derzeit sehr stabil, dass spiegelt sich auch in den Positionierungen der ETF-Strategien STARS wider. Die Aktienquoten sind voll ausgeschöpft und aufgrund der ebenfalls positiven Signale für die Aktienmärkte Japans und der Schwellenländer gut diversifiziert. Noch dominieren die Trends in den etablierten Märkten, die auch im Verlauf des ersten Halbjahres gegenüber den Emerging Markets in der Gewichtung bevorzugt wurden. Kommt es in den Schwellenländern allerdings zu einer weiteren Stabilisierung, dann könnte hier noch erhebliches Kurspotential liegen und der Portfolioanteil weiter ausgebaut werden. Dabei gilt es natürlich auch auf die Währungsentwicklungen zu achten. Trotz aller Unkenrufe und des derzeit attraktiveren Zinsniveaus konnte der US-Dollar gegenüber dem Euro noch nicht nachhaltig an Wert zulegen. Der Abwärtstrend des US-Dollars ist noch intakt, die Währungsrisiken daher aktuell weitgehend abgesichert.

Die Halbjahresbilanz für die STARS fällt positiv aus. Der STARS Defensiv steigerte sein Anteilwert im Jahresverlauf um 4,0%, der STARS Flexibel um 4,3% und der STARS Offensiv um 4,7%. Damit waren alle 3 ETF-Strategien erfolgreicher als der DAX-Index, der es in der ersten Jahreshälfte auf eine Steigerung von 2,9% brachte.

Mehr dazu im DAF-Interview vom 2.7.2014:
http://etf-stars.de/stars-aktuell/videos.html

Die ETF-Stategien

STARS Defensiv

Der Sicherheitsorientierte

LU0944780906 (A)
LU0944781037 (R)
LU0944781110 (I)

Aktienquote 0 - 50%

Mit einer maximalen Aktienquote von bis zu 50 Prozent richtet sich der Fonds vor allem an sicherheits-orientierte Investoren, die ein mittel bis langfristig moderates Kapital-wachstum anstreben, ohne dabei permanent den hohen Risiken der Aktienanlage aus-gesetzt zu sein.

STARS Flexibel

Das Basisinvestment

LU0944781201 (A)
LU0944781383 (R)
LU0944781466 (I)

Aktienquote 0 - 100%

Mit einer Aktienquote von 0 bis zu 100 Prozent richtet sich der Fonds vor allem an Investoren, die ein langfristiges Basisinvestment suchen, das flexibel die Stärken der Anlageklassen Aktien, Renten, Rohstoffe und Geldmarkt nutzen kann, ohne dabei in fixen Quoten festlegt zu sein.

STARS Offensiv

Der Renditestarke

LU0944781540 (A)
LU0944781623 (R)
LU0944781896 (I)

Aktienquote 50 - 100%

Mit einer Aktienquote von mindestens 50 Prozent richtet sich der Fonds vor allem an Investoren, die eine langfristige renditestarke Anlagestrategie suchen, mit der das Potenzial der Aktienmärkte in Hausse-Phasen bewusst ausge-schöpft werden kann.

StarCapital®

Kontakt:
Für Fragen stehen wir Ihnen gerne zur Verfügung.

StarCapital Aktiengesellschaft
Kronberger Str. 45
61440 Oberursel
Deutschland

StarCapital Société anonyme
2, rue Gabriel Lippmann
5365 Munsbach
Luxembourg

Fondsstruktur

STARS Defensiv

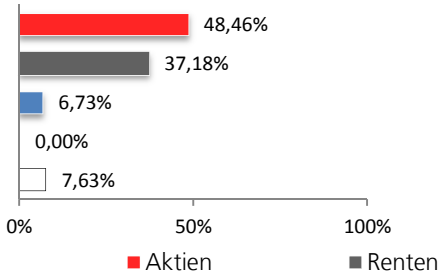

STARS Flexibel

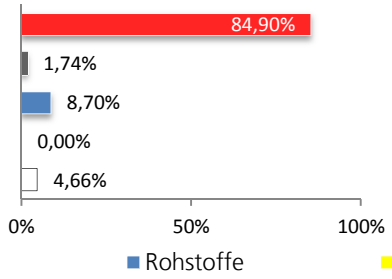

STARS Offensiv

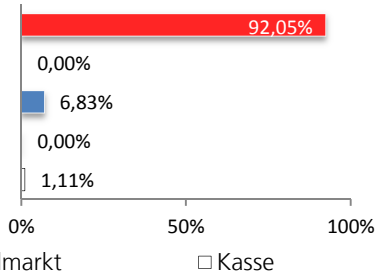

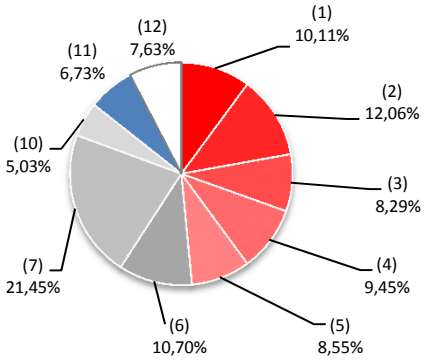

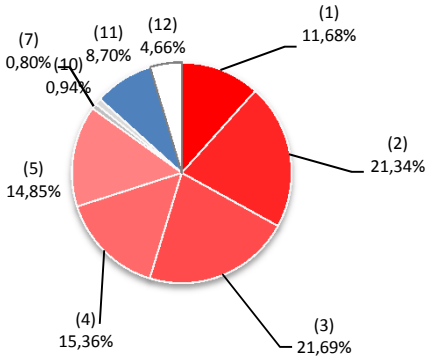

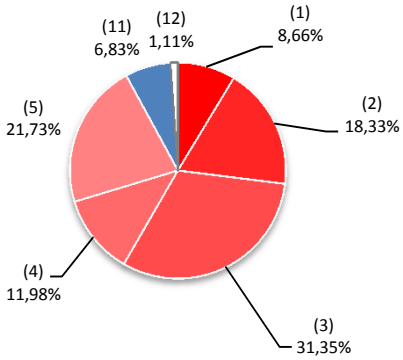

- (1) Aktien International
- (2) Aktien Europa
- (3) Aktien Nordamerika
- (4) Aktien Asien, Japan, Pazifik
- (5) Aktien Emerging Markets
- (6) Renten International
- (7) Renten Europa
- (8) Renten Nordamerika
- (9) Renten Asien, Japan, Pazifik
- (10) Renten Emerging Markets
- (11) Rohstoffe
- (12) Geldmarkt / Kasse

Wertentwicklung

STARS Defensiv

gegenüber Vormonat



seit Auflage (09.09.2013)

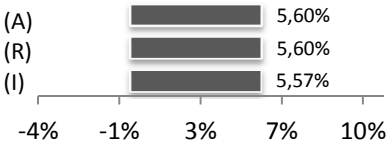

STARS Flexibel

gegenüber Vormonat

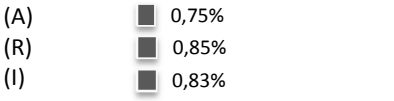

seit Auflage (09.09.2013)

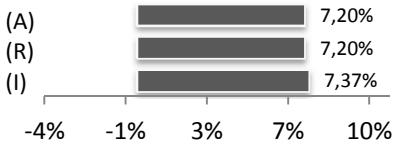

STARS Offensiv

gegenüber Vormonat



seit Auflage (09.09.2013)

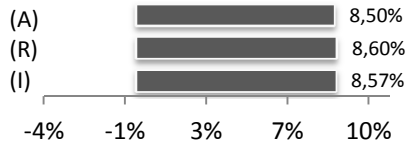

Regelmäßig aktuelle Informationen unter: **www.etf-stars.de**

Diese Unterlage dient ausschließlich Werbe-/Informationszwecken und stellt keine Aufforderung zum Anteilerwerb dar. Die zur Verfügung gestellten Informationen bedeuten keine Empfehlung oder Beratung, sie geben lediglich eine zusammenfassende Kurzdarstellung wesentlicher Fondsmerkmale. Alleinige Grundlage für den Anteilerwerb sind: der ausführliche Verkaufsprospekt, das Verwaltungsreglement sowie die Berichte. Diese sind kostenlos bei StarCapital AG, Ihrem Berater oder Vermittler, den Zahlstellen, der zuständigen Depotbank oder bei der Verwaltungsgesellschaft (StarCapital S.A. 2, rue Gabriel Lippmann, 5365 Munsbach, Luxembourg) erhältlich. Hinweise zu Chancen und Risiken sowie steuerliche Informationen entnehmen Sie bitte dem aktuellen ausführlichen Verkaufsprospekt. Alle Aussagen wurden sorgfältig recherchiert, geben unsere aktuelle Einschätzung zum Zeitpunkt der Erstellung wieder und können sich ohne vorherige Ankündigung ändern. Für die Richtigkeit kann keine Gewähr übernommen werden. Die angegebene Wertentwicklung basiert auf dem Nettoinventarwert, bei Wiederanlage aller Ausschüttungen, ohne Berücksichtigung des Ausgabeaufschlages sowie steuerlicher Faktoren (BVI-Methode, Quelle: SIX Financial Information). Bei einem Anlagebetrag von 1.000 EUR würde sich das Anlageergebnis im ersten Jahr um den Ausgabeaufschlag in Höhe von 0 - 40 EUR (0,00 - 4,00 %) sowie um zusätzlich individuell anfallende Depotkosten vermindern. In den Folgejahren würde sich das Anlageergebnis zudem um jene individuell anfallenden Depotkosten vermindern (Stand: 30.06.2014).