Licht und Schatten

Zunächst konnten die Zunächst konnten die Aktienmärkte den Schwung aus dem ersten Quartal auch im April noch fortsetzen, bevor es ab Mitte des Monats, insbesondere an den europäischen Aktienmärkten etwas rauer wurde. Nach den fulminanten Kursanstiegen der vorangegangen Monate gingen die Aktienmärkte in eine Konsolidierung mit entsprechenden Kurskorrekturen über. Schwache Konjunkturdaten aus Nordamerika, hier legte das Bruttoinlandsprodukt der USA im Vergleich zum Vorquartal lediglich um 0,2% zu. In Kombination mit dem Kursanstieg des Euros zum US-Dollar von rund 4,7% brachte das auch den deutschen Aktienmarkt aus dem Tritt und so verlor der DAX-Index von seinem Rekordhoch bei 12.374 Punkten bis zum Monatsende mehr als 900 Punkte auf 11.454 Punkte. Ende April zeigten sich nach längerer Zeit erstmals wieder Renditeanstiege an den Rentenmärkten. Möglicherweise ein kleiner Vorgeschmack auf die drohenden Kursverluste im Falle einer Zinswende. Nach den starken Kursanstiegen in den letzten Monaten ist nun also auch bei Anleihen zunächst einmal zumindest „Konsolidierung" angesagt.

Bis Mitte des Monats konnten die ETF-Strategien STARS mit dem Rückenwind positiver Märkte auf neue Rekordkurse ansteigen, bevor sich dann bis zum Monatsende wieder leichte Kursrückgänge einstellten. Während der STARS Offensiv erneut ein positives Monatsergebnis erzielte, notierte der STARS Flexibel nahezu unverändert und der STARS Defensiv musste im Monatsverlauf einen leichten Kursrückgang hinnehmen. So liegen die Wertzuwächse der STARS per Ende April auch weiterhin im zweistelligen Bereich seit Jahresbeginn.

Grundsätzlich wurden die hohen Aktienquoten beibehalten, lediglich in der regionalen Allokation gab es leichte Anpassungen. So wurde die Gewichtung der Schwellenländer angehoben, insbesondere aufgrund der Kaufsignale für Lateinamerika. So notiert der brasilianische Leitindex Bovespa nach längerer Durststrecke inzwischen wieder über seiner 200 Tages-Linie und bildet derzeit einen neuen positiven Kurstrend aus. Reduziert wurden im Gegenzug die Engagements in Asien-Pazifik. Insgesamt werden die Trends an den Aktienmärkten weiterhin als positiv bewertet.

Die Investitionen des STARS Defensiv in die europäischen Rentenmärkte wurden im Monatsverlauf reduziert, zu Gunsten der internationalen, breit diversifizierten Anlagemöglichkeiten. Der db x-trackers II Barclays Global Aggregated Bond UCITS ETF wurde erstmals auch in der Euro hedged Anteilklasse ins Portfolio aufgenommen. So konnte das Währungsrisiko insgesamt reduziert werden, die Gesamtgewichtung der Anlageklasse Anleihen blieb konstant. Darüber hinaus standen ETFs die die Entwicklung Inflationsgeschützter Indices abbilden auf der Kaufliste, Unternehmensanleihen-ETFs wurden hingegen reduziert. Im STARS Flexibel spielen Anleihen weiterhin eine untergeordnete Rolle, im STARS Offensiv ist die Anlageklasse weiterhin nicht allokiert. In die Rohstoffmärkte wurde ebenfalls nicht investiert. Hier zeichnen sich zwar Stabilisierungen nach den starken Kursrückgängen in den vergangenen Monaten ab, ein nachhaltiger Trendwechsel ist aber derzeit noch nicht auszumachen.

Als wie stabil sich die Trends an den Aktienmärkten erweisen und ob es zu einer Wende an den Zinsmärkten kommt, werden die Entwicklungen an den Kapitalmärkten in den nächsten Wochen zeigen. Wesentliche Veränderungen in der Allokation der ETF-Strategien STARS sind daher erst bei deutlichen Trendwechseln zu erwarten.

Die ETF-Stategien

STARS Defensiv	STARS Flexibel	STARS Offensiv
Der Sicherheitsorientierte	Das Basisinvestment	Der Renditestarke
LU0944780906 (A)	LU0944781201 (A)	LU0944781540 (A)
LU0944781037 (R)	LU0944781383 (R)	LU0944781623 (R)
LU0944781110 (I)	LU0944781466 (I)	LU0944781896 (I)
Aktienquote 0 - 50%	**Aktienquote 0 - 100%**	**Aktienquote 50 - 100%**

StarCapital®

Kontakt:
Für Fragen stehen wir Ihnen gerne zur Verfügung.

StarCapital Aktiengesellschaft
Kronberger Str. 45
61440 Oberursel
Deutschland

E-Mail: info@starcapital.de
Web: www.starcapital.de
freecall 0800 - 69419 - 00
Tel.: +49 6171 69419 - 0
Fax: +49 6171 69419 - 49

Fondsstruktur

STARS Defensiv

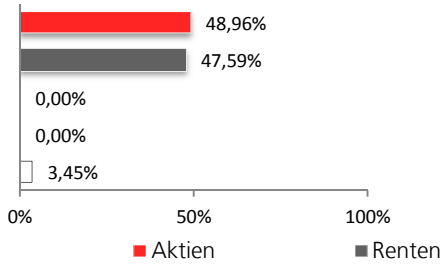

STARS Flexibel

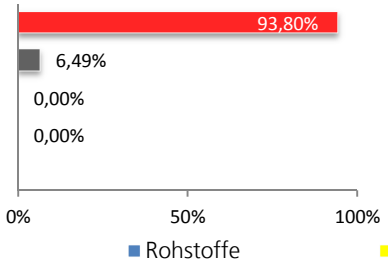

STARS Offensiv

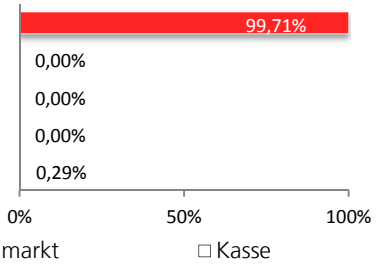

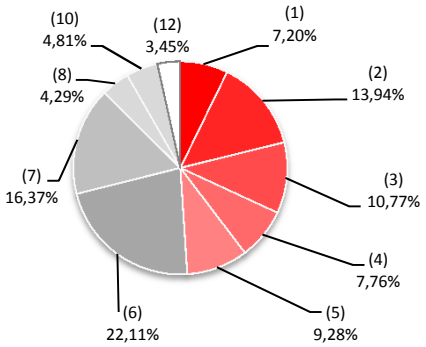

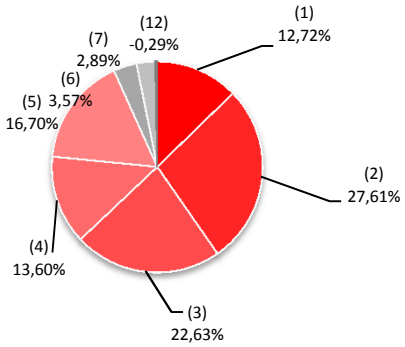

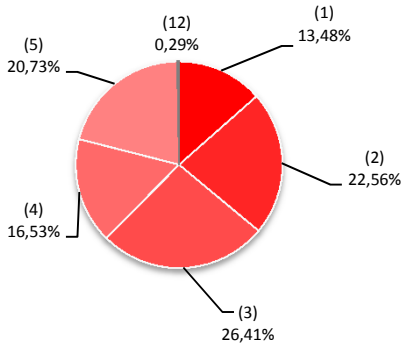

- (1) Aktien International
- (2) Aktien Europa
- (3) Aktien Nordamerika
- (4) Aktien Asien, Japan, Pazifik
- (5) Aktien Emerging Markets
- (6) Renten International
- (7) Renten Europa
- (8) Renten Nordamerika
- (9) Renten Asien, Japan, Pazifik
- (10) Renten Emerging Markets
- (11) Rohstoffe
- (12) Geldmarkt / Kasse

Wertentwicklung

STARS Defensiv

gegenüber Vormonat

seit Auflage (09.09.2013)

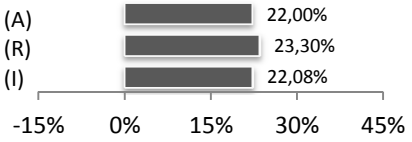

STARS Flexibel

gegenüber Vormonat

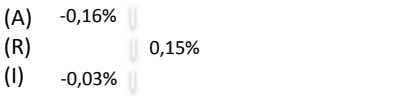

seit Auflage (09.09.2013)

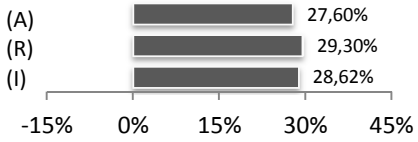

STARS Offensiv

gegenüber Vormonat

seit Auflage (09.09.2013)

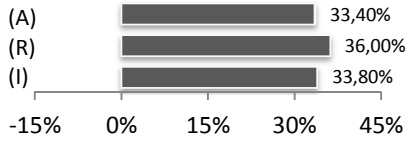

Regelmäßig aktuelle Informationen unter: **www.etf-stars.de**

©2015. Alle Rechte vorbehalten. Diese Unterlage dient ausschließlich Informationszwecken und stellt keine Aufforderung zum Anteilerwerb dar. Die zur Verfügung gestellten Informationen bedeuten keine Empfehlung oder Beratung, sie geben lediglich eine zusammenfassende Kurzdarstellung wesentlicher Fondsmerkmale. Alleinige Grundlage für den Anteilerwerb sind: der ausführliche Verkaufsprospekt, die wesentlichen Anlegerinformationen (KIID) das Verwaltungsreglement sowie die Halbjahres- und Jahresberichte. Diese sind in deutscher Sprache kostenlos bei StarCapital AG, Ihrem Berater oder Vermittler, den Zahlstellen, der zuständigen Depotbank oder bei der Verwaltungsgesellschaft (IP Concept (Luxemburg) S.A., 4, rue Thomas Edison, L-1445 Luxemburg, Luxembourg, erhältlich. Hinweise zu Chancen und Risiken sowie steuerliche Informationen entnehmen Sie bitte dem aktuellen ausführlichen Verkaufsprospekt. Alle Aussagen wurden sorgfältig recherchiert, geben unsere aktuelle Einschätzung zum Zeitpunkt der Erstellung wieder und können sich ohne vorherige Ankündigung ändern.Für die Richtigkeit kann keine Gewähr übernommen werden. Die angegebene Wertentwicklung basiert auf dem Nettoinventarwert, bei Wiederanlage aller Ausschüttungen, ohne Berücksichtigung des Ausgabeaufschlages sowie steuerlicher Faktoren (BVI-Methode, Quelle: SIX Financial Information). Bei einem Anlagebetrag von 1.000 EUR über eine Anlageperiode von fünf Jahren würde sich das Anlageergebnis im ersten Jahr um den Ausgabeaufschlag in Höhe von 0 - 40 EUR (0,00 -4,00 %) sowie um zusätzlich individuell anfallende Depotkosten vermindern. In den Folgejahren würde sich das Anlageergebnis zudem um jene individuell anfallenden Depotkosten vermindern. (Quelle StarCapital AG, Stand: 30.04.2015).